

# アクセス解析レポート

岐阜女子大学 デジタルアーカイブ研究所  
2024年11月

株式会社コムラ

# 目次

## 年間レポート

アクセス状況（3～7P）  
ページ別エンゲージ状況（8～9P）  
各種データ（10～17P）

## 月間レポート

アクセス状況（18～22P）  
ページ別エンゲージ状況（23～24P）  
各種データ（25～32P）

## 最後に

# 用語リスト

## ・総ユーザー数

サイトにアクセスしたユーザー数になります

## ・ページ表示回数

閲覧されたページのアクセス数になります

## ・エンゲージ（率）

サイトにとって有益なアクセスをエンゲージといいます。  
10秒以上閲覧される、1回の訪問で2ページ以上閲覧されるなど、興味を持って閲覧されたアクセスになります。

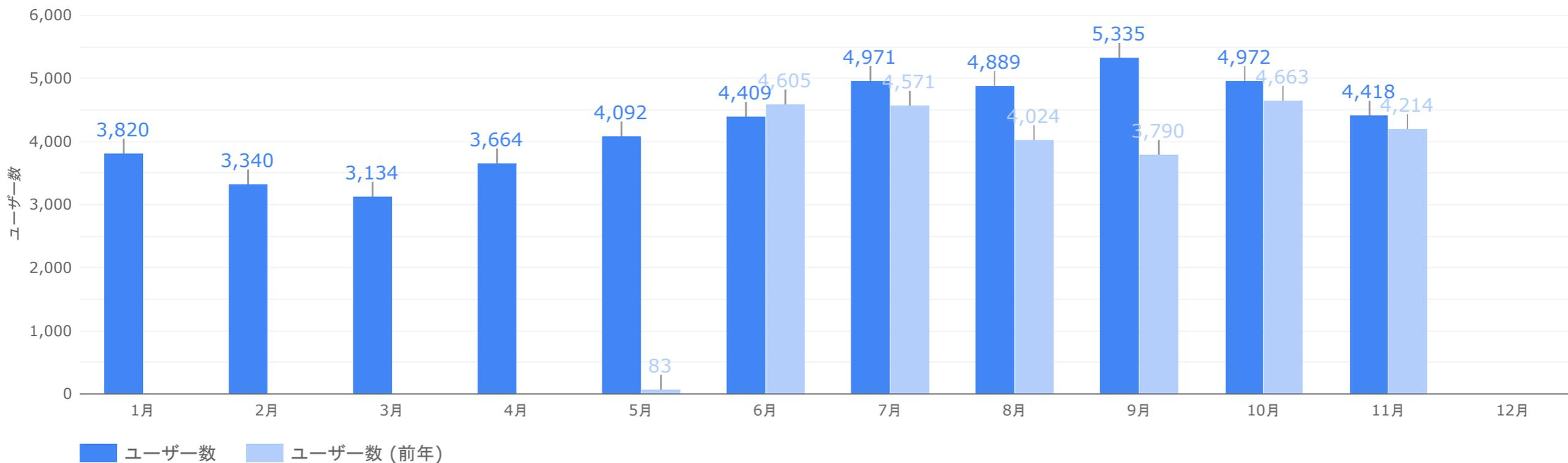
# 年間レポート - アクセス状況

1年間のアクセス状況についてご報告いたします。



## 総ユーザー数（年間）

サイトを訪問したユーザーの合計数になります。前年同時期のデータは薄いカラーで表示されます。

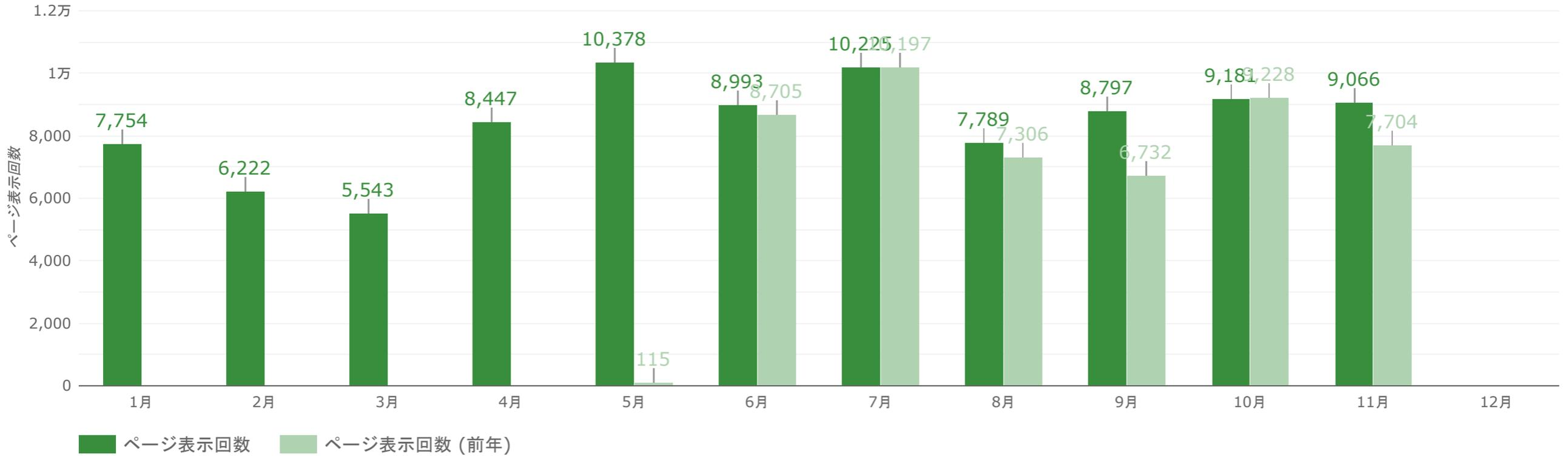


総ユーザー数  
**45,592**  
↑ 20,236



## ページ表示回数（年間）

サイトのページが表示された回数になります。前年同時期のデータは薄いカラーで表示されます。



累計ページ表示回数

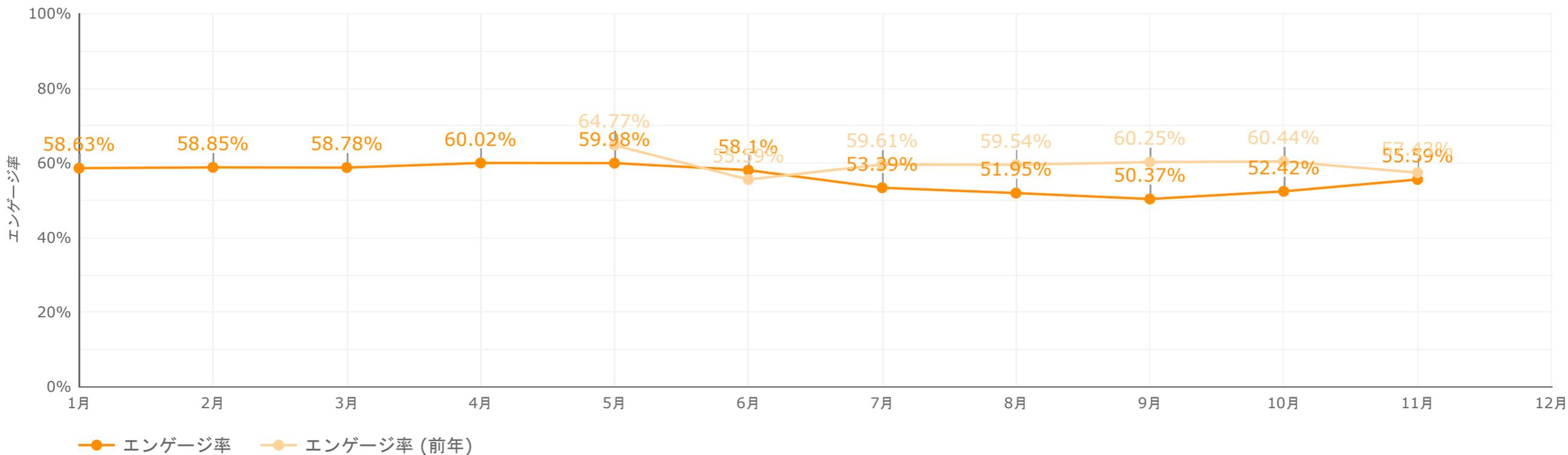
92,395

↑ 42,408



## エンゲージ率（年間）

興味をもってサイトを閲覧したアクセス率になります。前年同時期のデータは薄いカラーで表示されます。



平均エンゲージ率

55.92%

↓ -1.88%



## 年間状況まとめ

今年の訪問者状況（累計）は、以下の状況でした。

訪問ユーザーは **45,592** 名で、昨年対比 **↑ 79.8%** です。

その内 **55.92%** がユーザーがサイトに興味を持たれたユーザーで、昨年対比 **↓ -1.88%** です。

ページ表示数の累計は **92,395** ページで、昨年対比 **↑ 84.8%** です。

# 年間レポート - ページ状況

各ページのエンゲージ状況についてご報告いたします。



## ページ状況 (年間)

ユーザー数、ページ表示回数が多く、エンゲージ率が高いページが優れたページです。逆にエンゲージ率が低い場合は、改善候補となります。

ページタイトル	総ユーザー数 ①	ページ表示回数	エンゲージ率 ②
1. 身近にある有毒植物：ミフクラギ（オキナワキョウチクトウ） - デジタルアーカイブ研究所 - 岐阜女子大学	2,591	2,982	54.56%
2. デジタルアーカイブ研究所 - 岐阜女子大学 - 本事業は、地域に根差し地域社会に貢献する大学として、本学独自...	1,541	4,198	82.85%
3. 左甚五郎遺産 - デジタルアーカイブ研究所 - 岐阜女子大学	1,531	1,824	52.98%
4. 身近にある有毒植物 ミフクラギ（オキナワキョウチクトウ） - デジタルアーカイブ研究所 - 岐阜女子大学	1,371	1,625	51.13%
5. 金閣寺・夕佳亭(宗和の茶室) - デジタルアーカイブ研究所 - 岐阜女子大学	1,207	1,482	53.86%
6. 野麦峠 政井みね氏 - デジタルアーカイブ研究所 - 岐阜女子大学	1,196	1,417	55.39%
7. Multi Campus One Digital University - デジタルアーカイブ研究所 - 岐阜女子大学	772	2,094	96%
8. 左甚五郎遺産   デジタルアーカイブ研究所 - 岐阜女子大学	715	839	56.98%
9. 沖縄の怖い話『七色ムーティ』 - デジタルアーカイブ研究所 - 岐阜女子大学	663	755	53.32%
10. 身近にある有毒植物：ミフクラギ（オキナワキョウチクトウ）   デジタルアーカイブ研究所 - 岐阜女子大学	636	769	59.86%
11. 【授業】教育の方法・技術（2024年度版） - デジタルアーカイブ研究所 - 岐阜女子大学	530	2,325	53.54%
12. 長良川の上流から下流まで - デジタルアーカイブ研究所 - 岐阜女子大学	496	603	52.93%
13. 【オーラルヒストリー】太平洋戦争とセレベス島 - デジタルアーカイブ研究所 - 岐阜女子大学	450	569	49.08%
14. デジタルアーカイブ専攻 - デジタルアーカイブ研究所 - 岐阜女子大学	376	921	96.05%
15. 杉崎庵寺 - デジタルアーカイブ研究所 - 岐阜女子大学	374	433	44.47%
16. 岐阜女子大学   地域資源デジタルアーカイブによる知の拠点形成のための基盤整備事業	365	1,122	76.18%
17. デジタルアーカイブ - デジタルアーカイブ研究所 - 岐阜女子大学	353	521	94.92%
18. 難波長柄豊崎宮 - デジタルアーカイブ研究所 - 岐阜女子大学	344	389	52.2%
19. 沖縄の歴史上人物 吉屋チルー① - デジタルアーカイブ研究所 - 岐阜女子大学	301	366	66.04%
20. 【授業】情報処理Ⅱ ～情報と人権～ 【2024年度版】 - デジタルアーカイブ研究所 - 岐阜女子大学	300	670	64.95%
21. お美津稲荷 - デジタルアーカイブ研究所 - 岐阜女子大学	280	342	51.86%
22. 金閣寺・夕佳亭(宗和の茶室)   デジタルアーカイブ研究所 - 岐阜女子大学	274	315	59.6%
23. 【研究】郡上白山文化における御師の歴史的役割の研究 ～石徹白地域における御師と現代の観光とのつながり～ ...	253	327	57.89%
24. 初等教育学専攻 - デジタルアーカイブ研究所 - 岐阜女子大学	222	578	98.53%
25. 神のまにまに - デジタルアーカイブ研究所 - 岐阜女子大学	216	273	45.6%
26. 身近にある有毒植物：アジサイ（紫陽花） - デジタルアーカイブ研究所 - 岐阜女子大学	214	236	57.71%
27. 金森氏改易後の金森左京・武生市白崎支配 - デジタルアーカイブ研究所 - 岐阜女子大学	210	248	59.83%
28. circd082m-0055 - デジタルアーカイブ研究所 - 岐阜女子大学	202	218	97.13%
29. 【授業】情報の管理と流通 - デジタルアーカイブ研究所 - 岐阜女子大学	196	653	61.47%
30. 沖縄の観光 沖縄美ら海水族館 - デジタルアーカイブ研究所 - 岐阜女子大学	190	223	8.85%
31. 現状と課題認識 - デジタルアーカイブ研究所 - 岐阜女子大学	188	237	97.09%
32. 金森氏6代頼峯、第7代頼錦の郡上八幡城下 - デジタルアーカイブ研究所 - 岐阜女子大学	187	222	57.08%
33. 讃岐東照宮 屋島神社 - デジタルアーカイブ研究所 - 岐阜女子大学	187	212	55.67%
34. 白山禅定道と河上御前の御開帳 - デジタルアーカイブ研究所 - 岐阜女子大学	183	236	60.28%
35. 文化創造学専攻 - デジタルアーカイブ研究所 - 岐阜女子大学	181	429	97.53%
36. 飛鳥大仏 - デジタルアーカイブ研究所 - 岐阜女子大学	178	209	61%
37. circd082m-0062 - デジタルアーカイブ研究所 - 岐阜女子大学	175	185	97.21%
38. 野麦峠 政井みね氏   デジタルアーカイブ研究所 - 岐阜女子大学	172	195	67.37%
39. 泰澄寺 - デジタルアーカイブ研究所 - 岐阜女子大学	170	193	56.76%
40. 沖縄の伝統文化 琉球音楽 - デジタルアーカイブ研究所 - 岐阜女子大学	170	211	15.22%
41. 沖縄の怖い話『ガーナー森』 - デジタルアーカイブ研究所 - 岐阜女子大学	168	192	65.54%
42. 【授業】日本書道史 - デジタルアーカイブ研究所 - 岐阜女子大学	167	555	63.56%
43. 沖縄の歴史上人物 吉屋チルー② - デジタルアーカイブ研究所 - 岐阜女子大学	166	205	65.41%
44. 金森長近の美濃市城下町 - デジタルアーカイブ研究所 - 岐阜女子大学	164	219	53.23%
45. 美濃土岐氏、多治見の大畑時代 - デジタルアーカイブ研究所 - 岐阜女子大学	162	186	54.64%
<b>総計</b>	<b>45,592</b>	<b>92,395</b>	<b>55.92%</b>

## 年間レポート - 各種データ

ユーザーやデバイスなど各種データをご報告いたします。

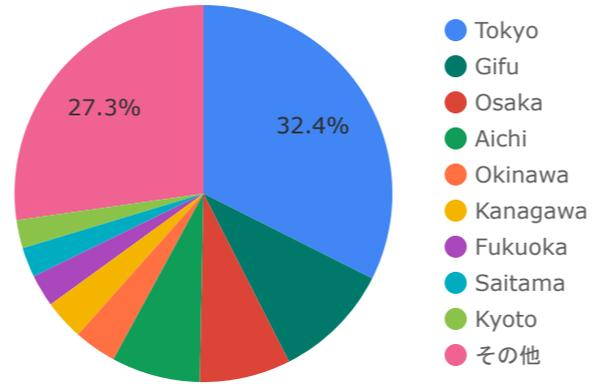


## ユーザー分析（年間）

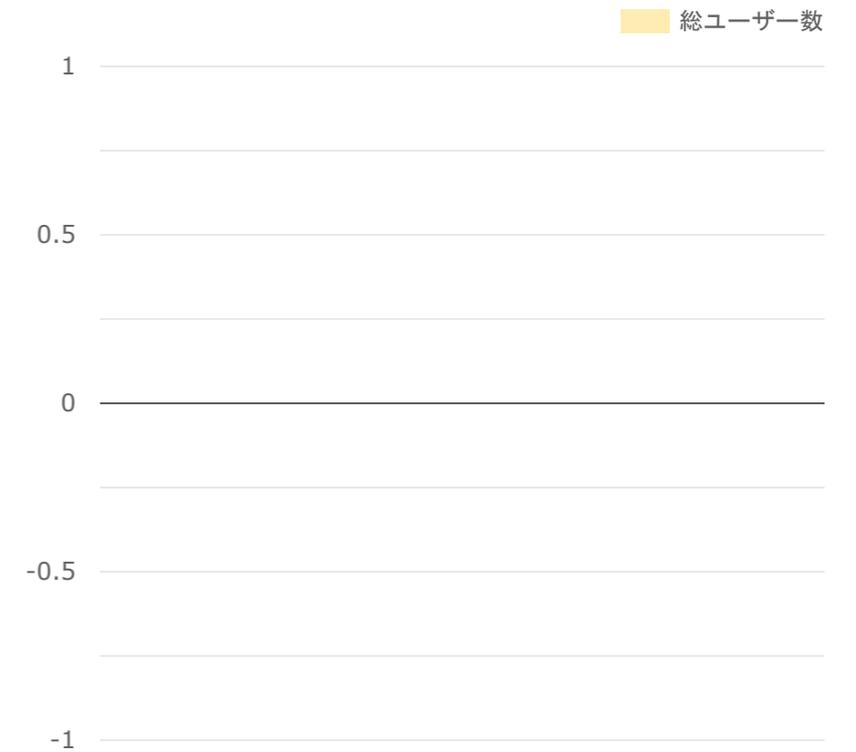
### 性別

データがありません

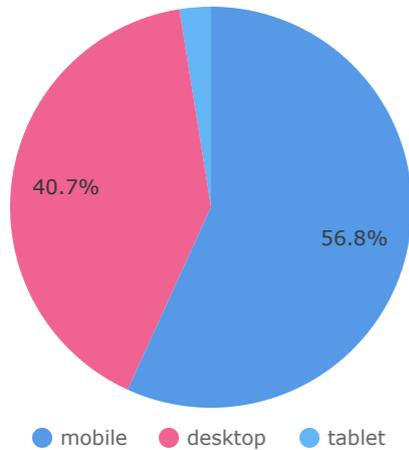
### 都道府県



### 年齢



### デバイス



### 新規とリピーター

総ユーザー数  
**45,592**  
↑ 79.8%

新規ユーザー数  
**45,364**  
↑ 78.9%

新規ユーザー比率  
**99.50%**  
↓ -0.5%



## 性別分析（年間）

性別

総ユーザー数 ▾

ページ表示回数

エンゲージ率

データなし

データがありません

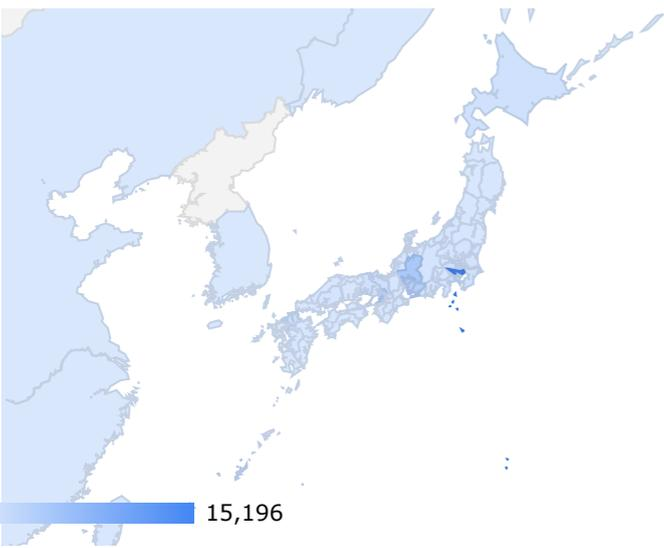
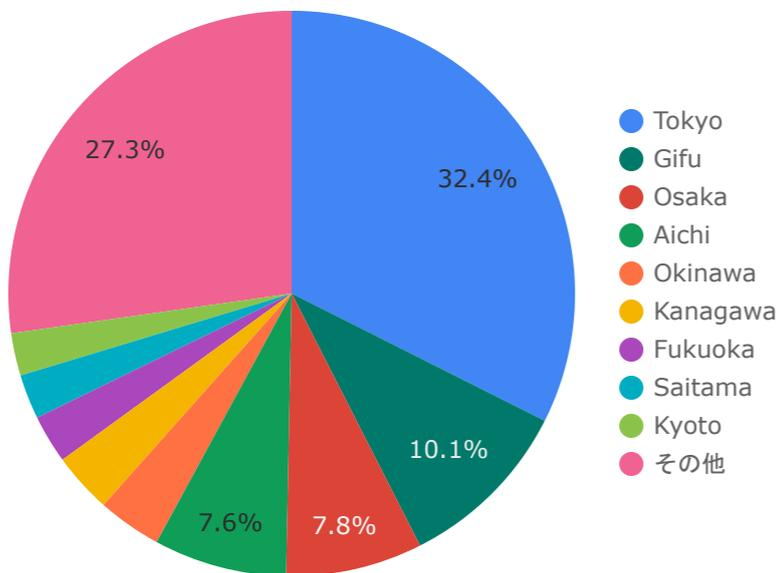
総計

null

null

null

## 都道府県分析 (年間)



	地域	総ユーザー数	ページ表示回数	エンゲージ率
1.	Tokyo	15,196	25,748	54.7%
2.	Gifu	4,725	22,497	62.35%
3.	Osaka	3,653	5,429	51.34%
4.	Aichi	3,558	5,501	54.75%
5.	Okinawa	1,709	4,975	57.72%
6.	Kanagawa	1,615	2,476	54.4%
7.	Fukuoka	1,295	2,002	46.89%
8.	Saitama	1,197	1,790	60.33%
9.	Kyoto	1,139	1,633	55.9%
10.	Hyogo	1,035	1,493	57.86%
11.	Chiba	991	1,328	58.28%
12.	Hokkaido	978	1,339	54.06%
13.	Shizuoka	660	971	61.59%
14.	Ishikawa	582	1,010	63.39%
15.	Ibaraki	550	742	54.77%
16.	Nagano	538	767	61.68%
	総計	45,592	92,395	55.92%



## 年齢分析（年間）



年齢 ▲	総ユーザー数	ページ表示回数	エンゲージ率
------	--------	---------	--------

データなし

総計

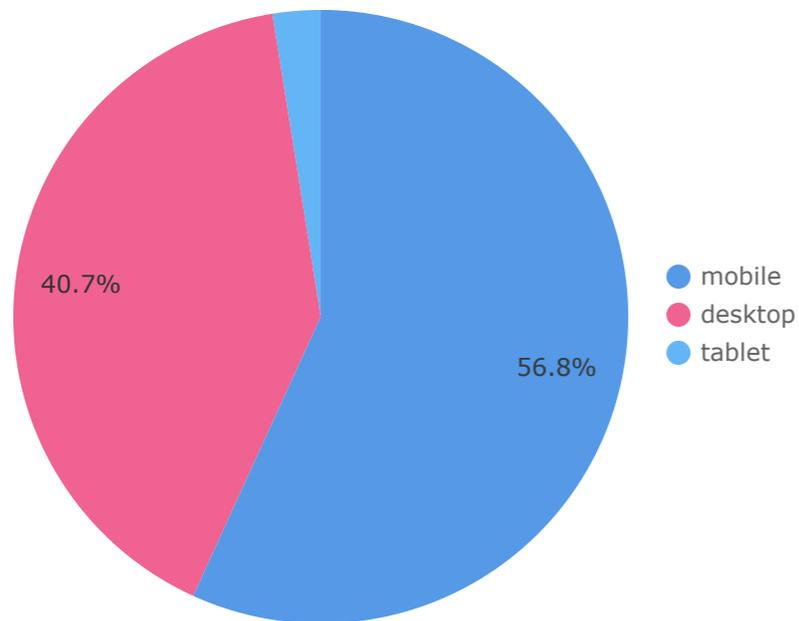
null

null

null



## デバイス分析 (年間)



	デバイス カテゴリ	総ユーザー数	ページ表示回数	エンゲージ率
1.	mobile	25,840	37,272	47.21%
2.	desktop	18,503	53,143	64.91%
3.	tablet	1,146	1,980	50.4%

総計

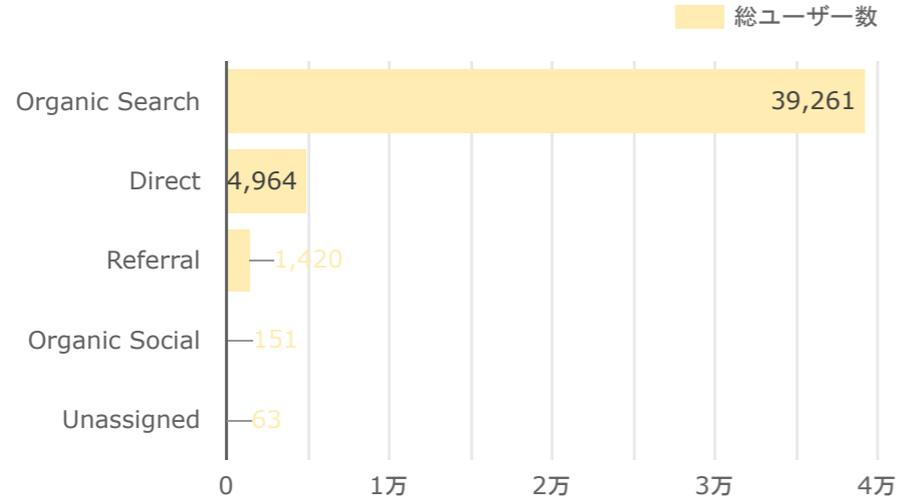
45,592

92,395

55.92%



### サイト訪問ルート（チャネル）分析（年間）



	チャネル	総ユーザー数 ▼	ページ表示回数	エンゲージ率
1.	Organic Search	39,261	59,929	56.38%
2.	Direct	4,964	22,148	43.26%
3.	Referral	1,420	9,951	62.94%
4.	Organic Social	151	203	36.78%
5.	Unassigned	63	164	2.99%

総計

45,592

92,395

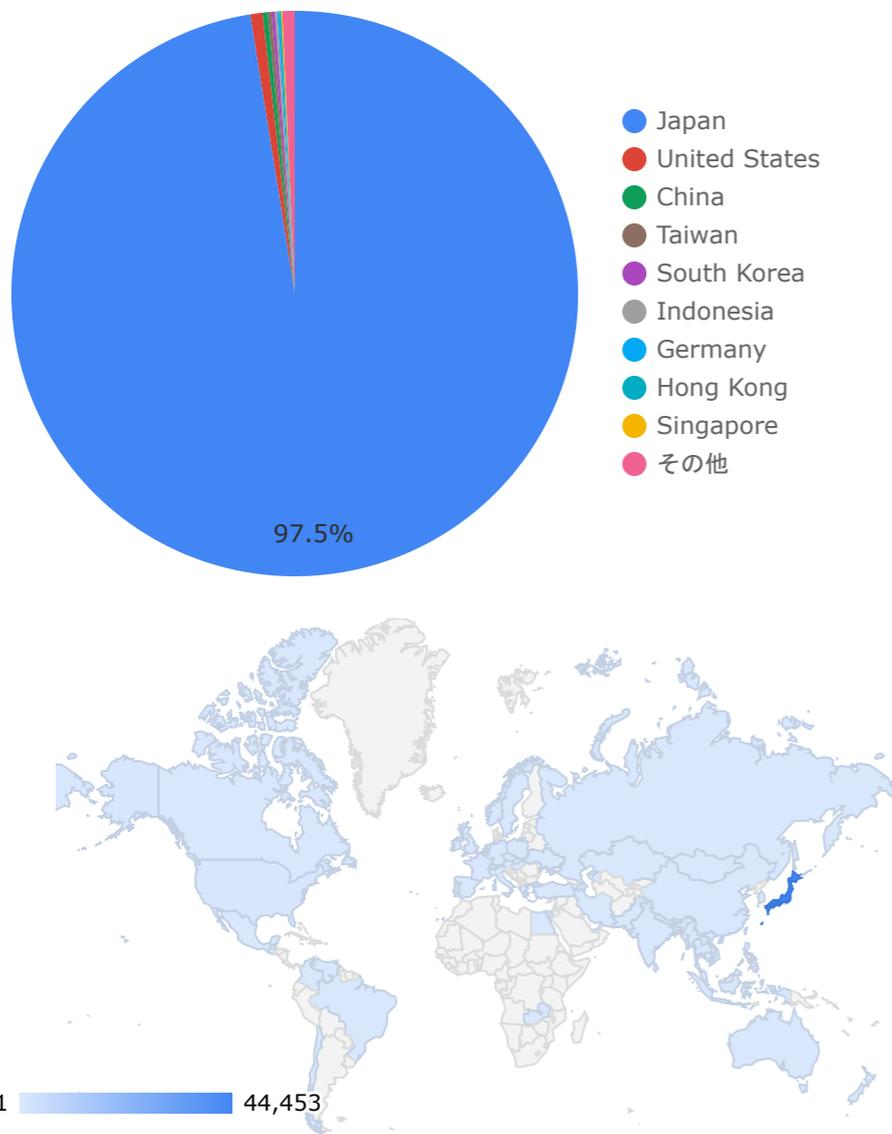
55.92%

1 - 5 / 5





## 国別分析（年間）



国	総ユーザー数	ページ表示回数	エンゲージ率
1. Japan	44,453	88,850	56.12%
2. United States	319	373	28.02%
3. China	135	162	26.75%
4. Taiwan	96	168	56.78%
5. South Korea	86	131	58.65%
6. Indonesia	63	108	56.25%
7. Germany	49	2,069	39.62%
8. Hong Kong	46	55	56.86%
9. Singapore	35	59	35.14%
10. Thailand	32	55	46.81%
11. Australia	28	30	46.67%
12. France	25	41	57.14%
13. Brazil	24	35	43.33%
14. New Zealand	22	27	48.15%
15. Canada	22	33	42.42%
16. United Kingdom	21	25	37.5%
総計	<b>45,592</b>	<b>92,395</b>	<b>55.92%</b>

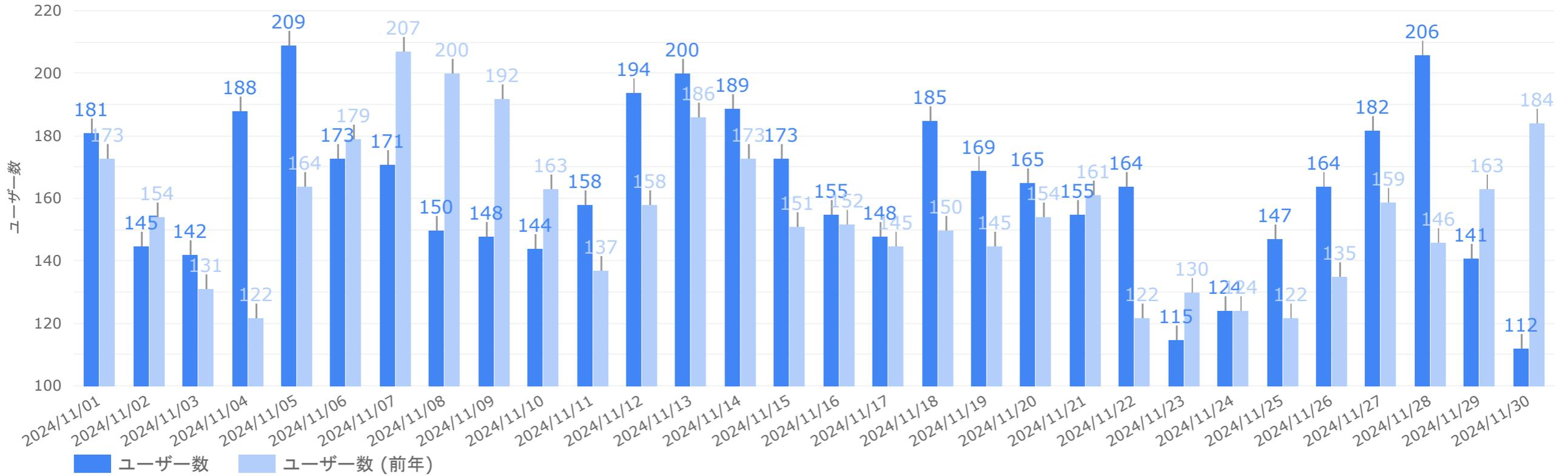
# 月間レポート - アクセス状況

先月のアクセス状況についてご報告いたします。



### 総ユーザー数（月間）

サイトを訪問したユーザーの合計数になります。過去30日間のデータは薄いカラーで表示されます。



総ユーザー数

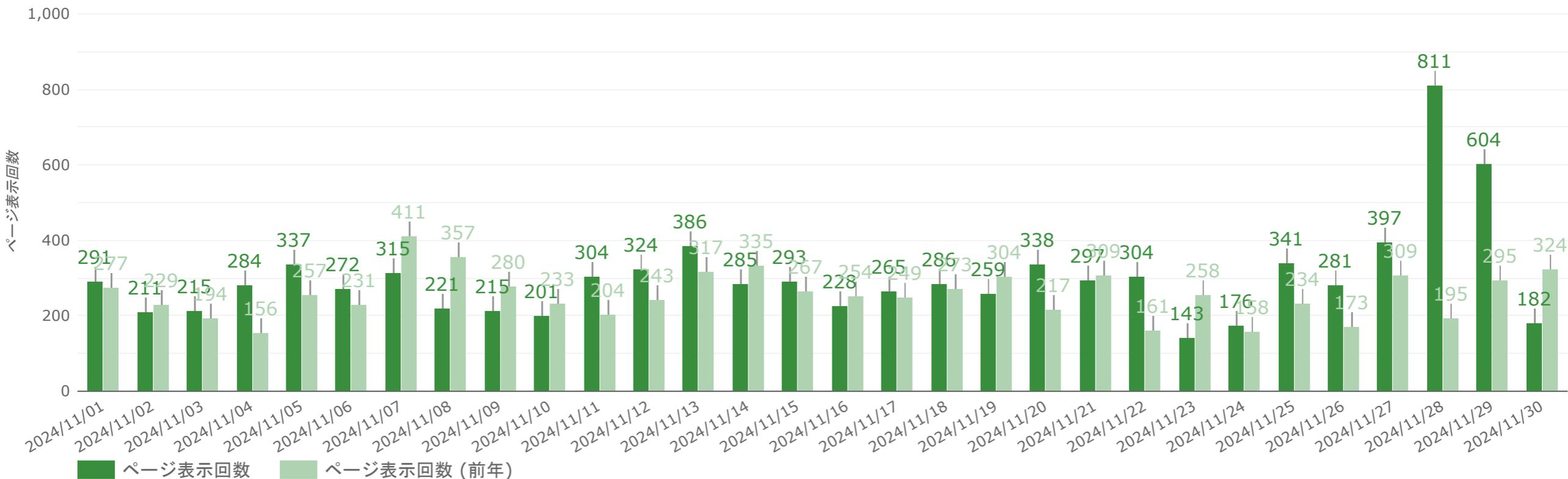
4,418

↑ 204



## ページ表示回数（月間）

サイトのページが表示された回数になります。過去30日間のデータは薄いカラーで表示されます。



累計ページ表示回数

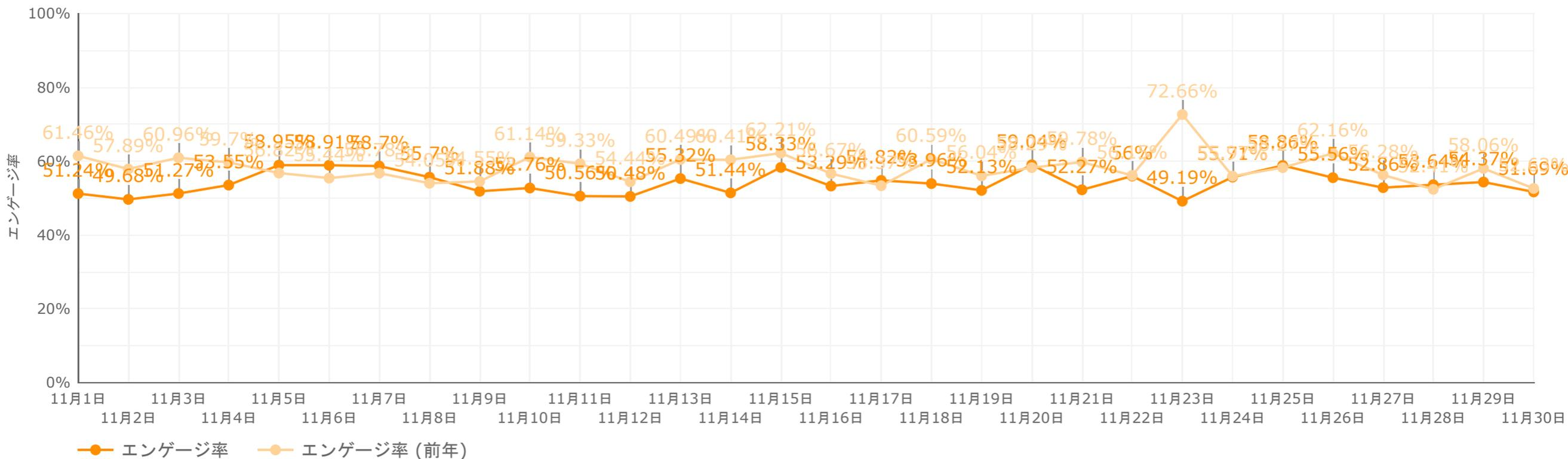
9,066

↑ 1,362



## エンゲージ率（月間）

興味をもってサイトを閲覧したアクセス率になります。過去30日間のデータは薄いカラーで表示されます。



平均エンゲージ率

**55.59%**

↓ -1.84%



## 月間状況まとめ

今月の訪問者状況は、以下の状況でした。

訪問ユーザーは **4,418** 名で、昨年対比 **↑ 4.8%** です。

その内 **55.59%** がユーザーがサイトに興味を持たれたユーザーで、昨年対比 **↓ -1.84%** です。

ページ表示数の累計は **9,066** ページで、昨年対比 **↑ 17.7%** です。

# 月間レポート - ページ状況

各ページのエンゲージ状況についてご報告いたします。



## ページ状況（月間）

ユーザー数、ページ表示回数が多く、エンゲージ率が高いページが優れたページです。逆にエンゲージ率が低い場合は、改善候補となります。

	ページタイトル	総ユーザー数 ①	ページ表示回数	エンゲージ率 ②
1.	身近にある有毒植物 ミフクラギ（オキナワキョウチクトウ） - デジタルアーカイブ研究所 - 岐阜女子大学	411	478	52.81%
2.	左甚五郎遺産 - デジタルアーカイブ研究所 - 岐阜女子大学	252	308	48.01%
3.	金閣寺・夕佳亭(宗和の茶室) - デジタルアーカイブ研究所 - 岐阜女子大学	202	239	51.35%
4.	デジタルアーカイブ研究所 - 岐阜女子大学 - 本事業は、地域に根差し地域社会に貢献する大学として、本学独自...	137	387	74.64%
5.	野麦峠 政井みね氏 - デジタルアーカイブ研究所 - 岐阜女子大学	88	104	50.98%
6.	Multi Campus One Digital University - デジタルアーカイブ研究所 - 岐阜女子大学	82	218	93.75%
7.	沖縄の怖い話『七色ムーティ』 - デジタルアーカイブ研究所 - 岐阜女子大学	74	80	53.25%
8.	【授業】情報の管理と流通 - デジタルアーカイブ研究所 - 岐阜女子大学	72	196	50.91%
9.	【オーラルヒストリー】太平洋戦争とセレベス島 - デジタルアーカイブ研究所 - 岐阜女子大学	56	58	45.9%
10.	長良川の上流から下流まで - デジタルアーカイブ研究所 - 岐阜女子大学	54	74	67.86%
11.	【研究】岐阜和傘の歴史と技術のアーカイブ - デジタルアーカイブ研究所 - 岐阜女子大学	50	58	48.08%
12.	文化創造学専攻 - デジタルアーカイブ研究所 - 岐阜女子大学	42	74	98.15%
13.	【リンク】もっと知りたい！昔の沖縄の子どもの食と道具 - デジタルアーカイブ研究所 - 岐阜女子大学	42	65	64.81%
14.	【授業】世界遺産論 - デジタルアーカイブ研究所 - 岐阜女子大学	41	168	68.13%
15.	【公開講座】デジタルアーカイブin岐阜 - デジタルアーカイブ研究所 - 岐阜女子大学	37	44	45%
16.	デジタルアーカイブ専攻 - デジタルアーカイブ研究所 - 岐阜女子大学	36	64	98.11%
17.	デジタルアーカイブ - デジタルアーカイブ研究所 - 岐阜女子大学	35	65	94.12%
18.	豊国神社 - デジタルアーカイブ研究所 - 岐阜女子大学	35	36	66.67%
19.	お美津稲荷 - デジタルアーカイブ研究所 - 岐阜女子大学	34	46	42.22%
20.	【研究】郡上白山文化における御師の歴史的役割の研究 ～石徹白地域における御師と現代の観光とのつながり～ ...	32	37	60.53%
21.	circd082m-0055 - デジタルアーカイブ研究所 - 岐阜女子大学	29	32	96.67%
22.	難波長柄豊崎宮 - デジタルアーカイブ研究所 - 岐阜女子大学	28	33	51.52%
23.	circd082m-0062 - デジタルアーカイブ研究所 - 岐阜女子大学	27	27	96.43%
24.	讃岐東照宮 屋島神社 - デジタルアーカイブ研究所 - 岐阜女子大学	27	33	78.57%
25.	現状と課題認識 - デジタルアーカイブ研究所 - 岐阜女子大学	26	30	100%
26.	神のまにまに - デジタルアーカイブ研究所 - 岐阜女子大学	26	32	40%
27.	乙姫滝 - デジタルアーカイブ研究所 - 岐阜女子大学	25	26	52%
28.	金森長近を祀る高山市の金龍神社祭礼と城山の銅像 - デジタルアーカイブ研究所 - 岐阜女子大学	24	30	76%
29.	沖縄の歴史上人物 吉屋チルー① - デジタルアーカイブ研究所 - 岐阜女子大学	24	27	55.56%
30.	金森長近の美濃市城下町 - デジタルアーカイブ研究所 - 岐阜女子大学	24	29	55.56%
31.	沖縄の歴史上人物 吉屋チルー② - デジタルアーカイブ研究所 - 岐阜女子大学	24	31	53.85%
32.	稲爪神社 - デジタルアーカイブ研究所 - 岐阜女子大学	24	28	53.57%
33.	石清水八幡宮 - デジタルアーカイブ研究所 - 岐阜女子大学	23	27	57.69%
34.	circd082m-0061 - デジタルアーカイブ研究所 - 岐阜女子大学	22	22	100%
35.	沖縄の怖い話『ガーナー森』 - デジタルアーカイブ研究所 - 岐阜女子大学	21	22	54.55%
36.	美濃土岐氏、多治見の大畑時代 - デジタルアーカイブ研究所 - 岐阜女子大学	21	22	54.55%
37.	大塚国際美術館 - デジタルアーカイブ研究所 - 岐阜女子大学	21	22	50%
38.	デジタルアーカイブ専攻 - ページ 3 - デジタルアーカイブ研究所 - 岐阜女子大学	20	39	96.88%
39.	武野紹鷗から千利休、宗和へとつながる遺構 - デジタルアーカイブ研究所 - 岐阜女子大学	20	21	65%
40.	木挽小屋・杣小屋 - デジタルアーカイブ研究所 - 岐阜女子大学	20	25	58.33%
41.	沖縄の歴史上人物 蔡温① - デジタルアーカイブ研究所 - 岐阜女子大学	20	25	56.52%
42.	京都の金森氏菩提寺(大徳寺の塔頭龍源院) - デジタルアーカイブ研究所 - 岐阜女子大学	20	22	45.45%
43.	白川郷 - デジタルアーカイブ研究所 - 岐阜女子大学	19	26	68.18%
44.	白川郷 明善寺 - デジタルアーカイブ研究所 - 岐阜女子大学	19	23	50%
45.	泉福寺 - デジタルアーカイブ研究所 - 岐阜女子大学	18	21	63.64%
	総計	4,418	9,066	55.59%



## 月間レポート - 各種データ

ユーザーやデバイスなど各種データをご報告いたします。

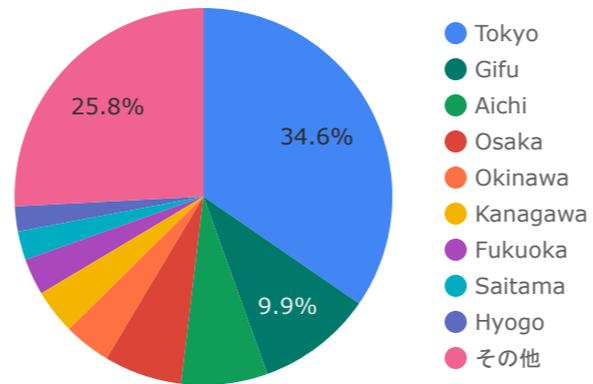


## ユーザー分析 (月間)

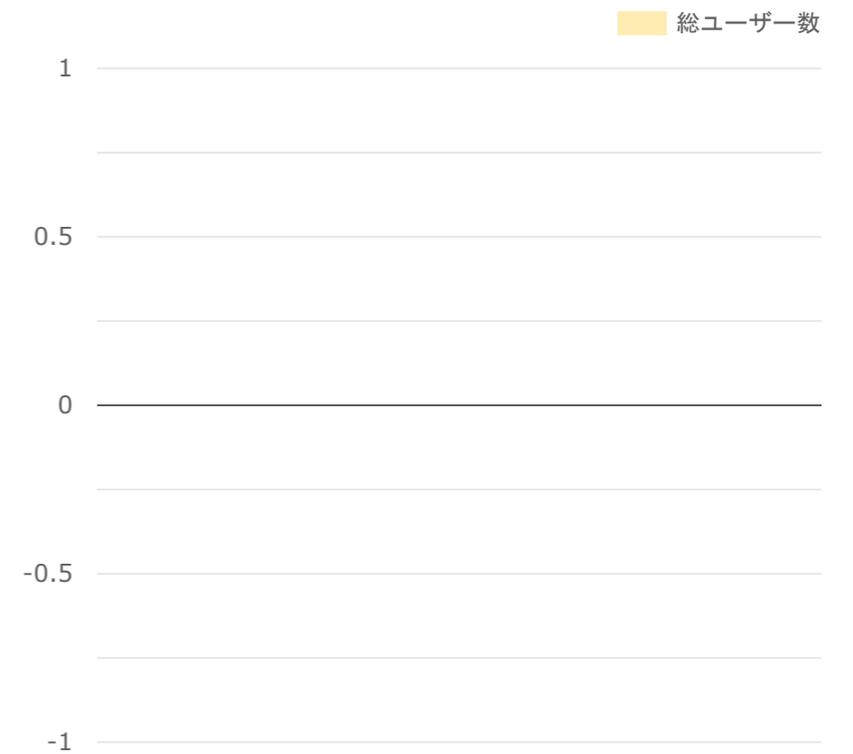
### 性別

データがありません

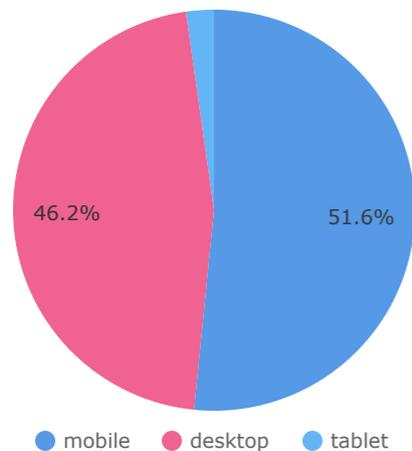
### 都道府県



### 年齢



### デバイス



### 新規とリピーター

総ユーザー数  
**4,418**  
↑ 4.8%

新規ユーザー数  
**4,235**  
↑ 4.3%

新規ユーザー比率  
**95.86%**  
↓ -0.6%



## 性別分析（月間）

性別

総ユーザー数 ▾

ページ表示回数

エンゲージ率

データなし

データがありません

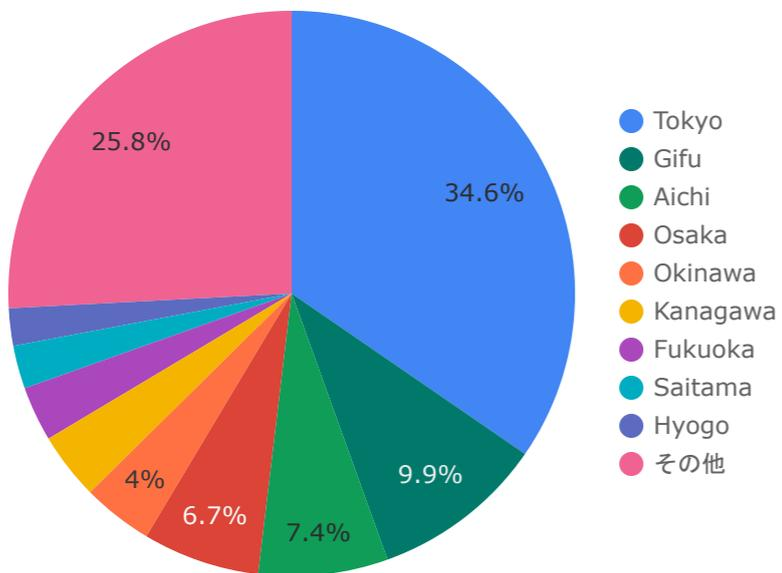
総計

null

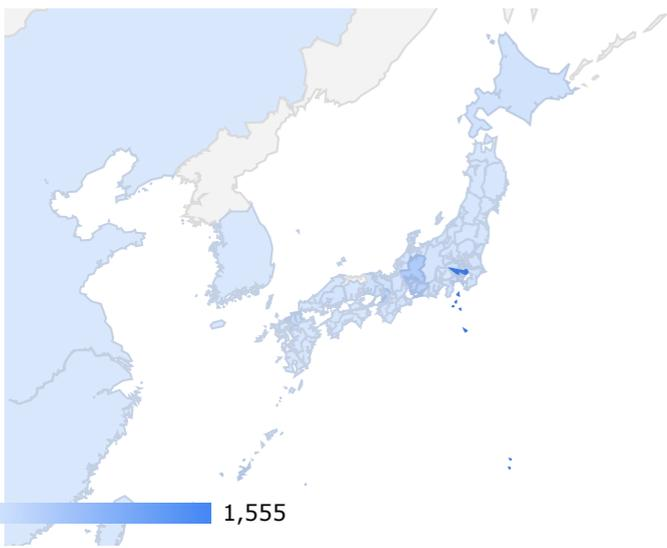
null

null

都道府県分析（月間）



地域	総ユーザー数	ページ表示回数	エンゲージ率
1. Tokyo	1,555	3,546	53.69%
2. Gifu	445	1,806	60.19%
3. Aichi	332	515	53.98%
4. Osaka	300	407	48.36%
5. Okinawa	181	278	54.85%
6. Kanagawa	172	257	46.15%
7. Fukuoka	141	238	49.33%
8. Saitama	111	186	60.32%
9. Hyogo	96	119	55.66%
10. Kyoto	90	152	64.36%
11. Hokkaido	87	118	45.56%
12. Chiba	67	95	57.53%
13. Shizuoka	65	105	51.32%
14. Ishikawa	63	115	65%
15. Ibaraki	52	74	44.07%
16. Hiroshima	51	56	54.9%
<b>総計</b>	<b>4,418</b>	<b>9,066</b>	<b>55.59%</b>





## 年齢分析（月間）



年齢 ▲	総ユーザー数	ページ表示回数	エンゲージ率
------	--------	---------	--------

データなし

総計

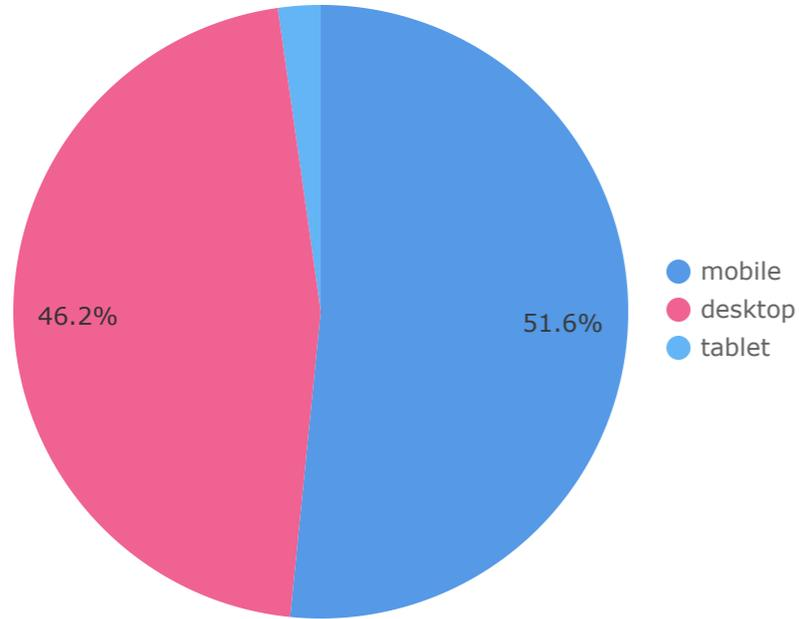
null

null

null



## デバイス分析 (月間)



	デバイス カテゴリ	総ユーザー数	ページ表示回数	エンゲージ率
1.	mobile	2,282	3,302	44.6%
2.	desktop	2,043	5,646	63.84%
3.	tablet	99	118	47.57%

総計

4,418

9,066

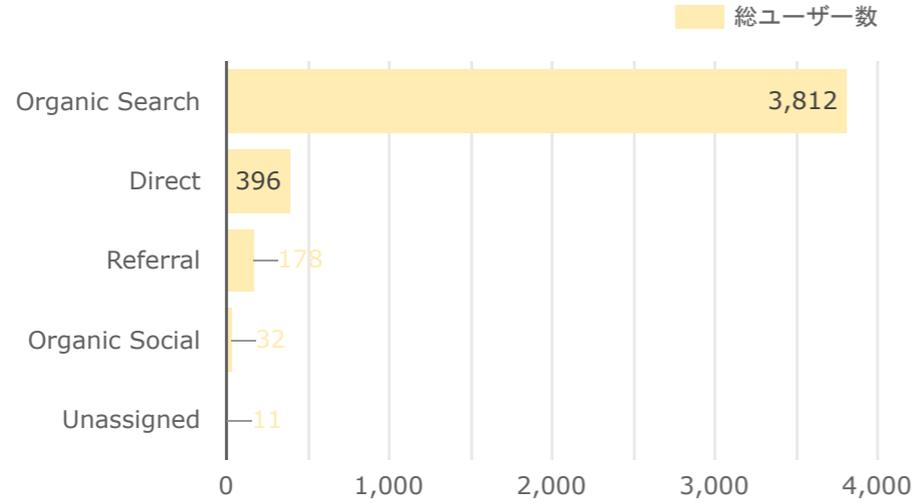
55.59%

1 - 3 / 3





### サイト訪問ルート（チャネル）分析（月間）



チャネル	総ユーザー数	ページ表示回数	エンゲージ率
1. Organic Search	3,812	6,936	55.21%
2. Direct	396	1,423	46.82%
3. Referral	178	641	60.81%
4. Organic Social	32	35	40%
5. Unassigned	11	31	9.09%

総計

4,418

9,066

55.59%

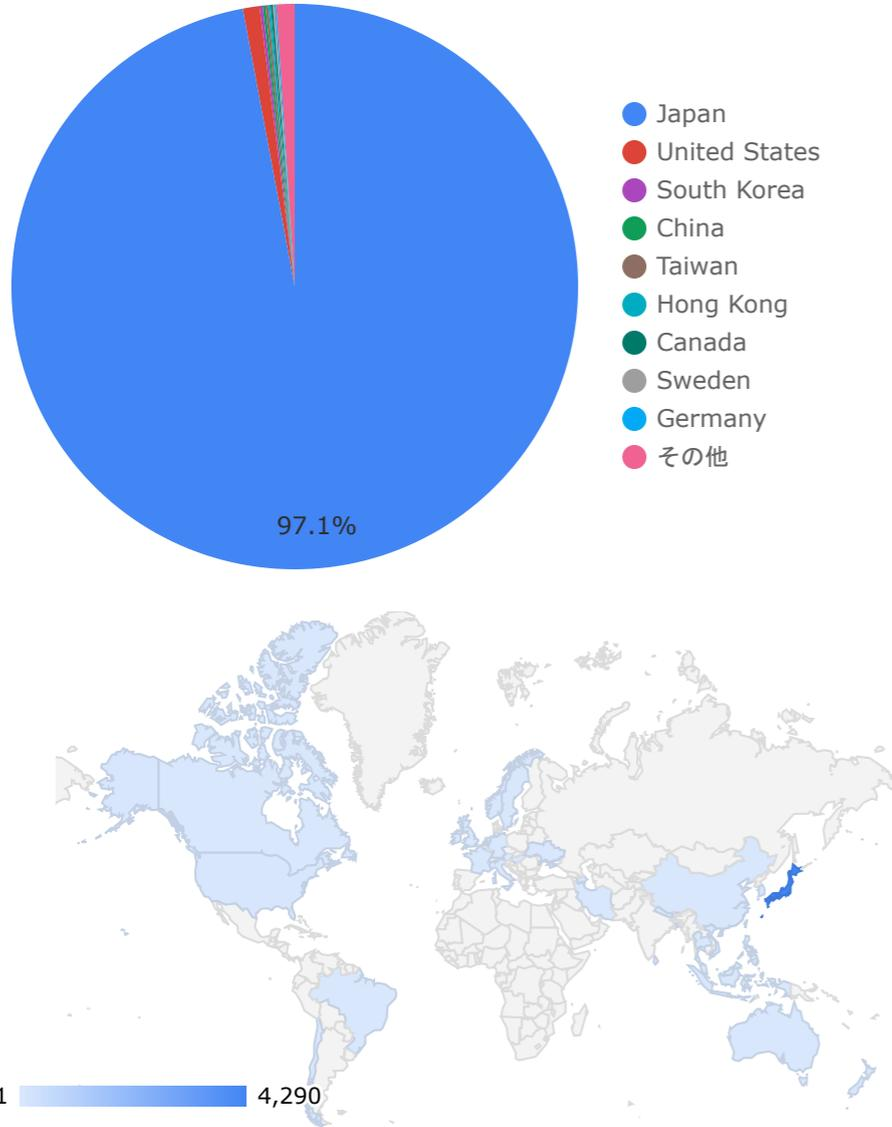
1 - 5 / 5



※Organic Search : サイト検索結果 / Direct : URL直接入力やメルマガクリックなど / Referral : 別サイトのリンク経由 / Organic Social : SNSなど / Unassigned : 不明



## 国別分析（月間）



国	総ユーザー数	ページ表示回数	エンゲージ率
1. Japan	4,290	8,910	55.77%
2. United States	42	50	39.13%
3. South Korea	8	9	50%
4. Taiwan	7	13	66.67%
5. China	7	7	33.33%
6. Hong Kong	6	6	66.67%
7. Canada	5	9	55.56%
8. Sweden	5	5	80%
9. Germany	4	8	75%
10. Singapore	4	4	75%
11. Indonesia	4	4	50%
12. New Zealand	4	4	25%
13. Australia	3	3	66.67%
14. France	3	3	66.67%
15. Thailand	3	3	66.67%
16. Netherlands	3	4	33.33%
総計	<b>4,418</b>	<b>9,066</b>	<b>55.59%</b>



本レポートやWebサイトについて、ご不明な点やご相談事項がございましたら、担当窓口までお気軽にご相談ください。

また、サイト修正や改修もご相談から対応させていただくこともできますので、是非ご連絡ください。

よろしく願いいたします。